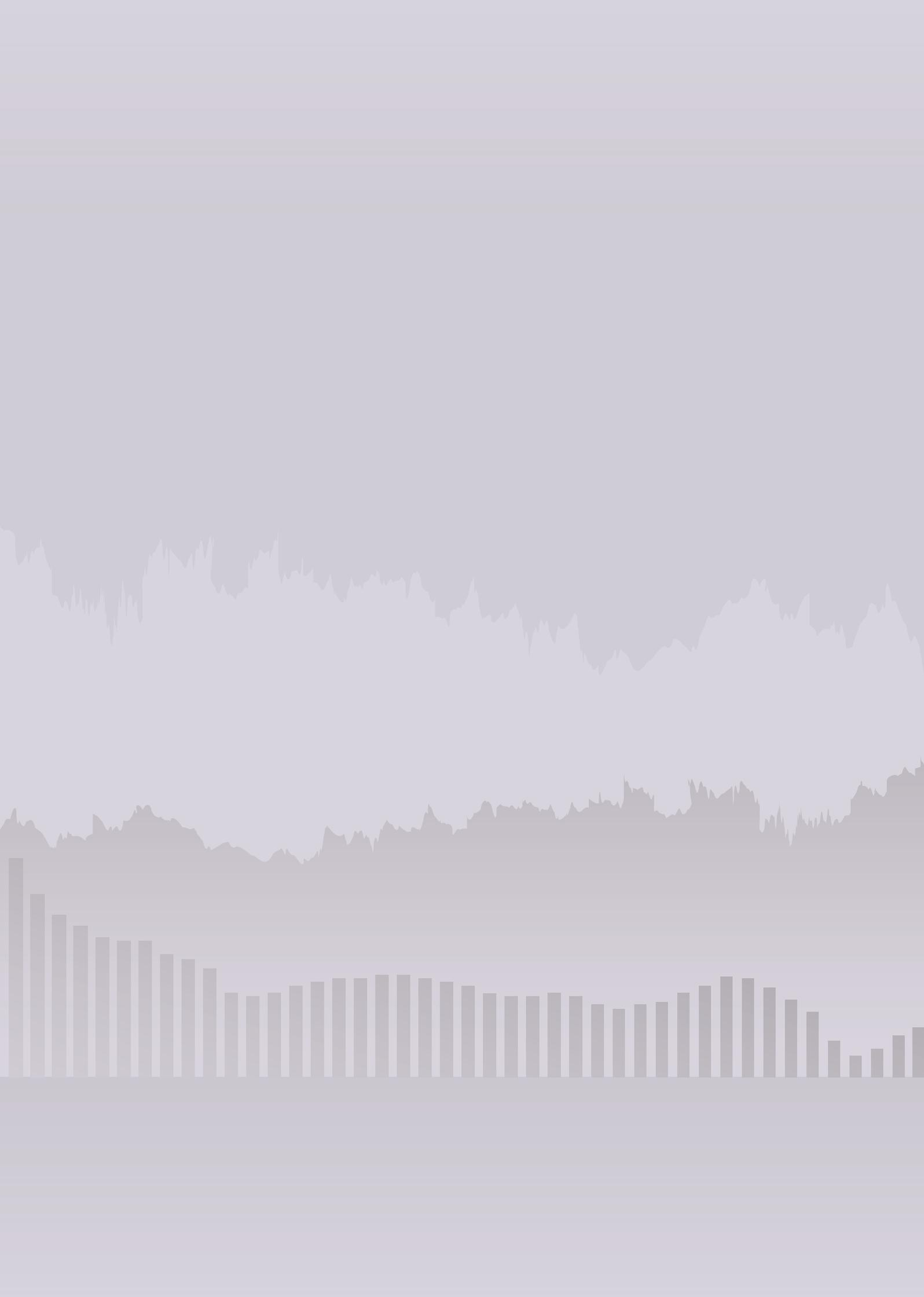


# LES CHIFFRES CLÉS DE LA FÉDÉRATION WALLONIE-BRUXELLES 2021





# LES CHIFFRES CLÉS DE LA FÉDÉRATION WALLONIE-BRUXELLES 2021





---

# SOMMAIRE

---

Parcours de vie .....	4
Indicateurs de responsabilité sociétale .....	6
Données contextuelles.....	7
Budget, emploi et intersectoriel.....	8
Enfance .....	10
Enseignement .....	12
Culture.....	14
Sport .....	16
Aide à la jeunesse .....	18
Recherche scientifique.....	20
Maisons de justice.....	22



# PARCOURS DE VIE

La Fédération Wallonie-Bruxelles c'est aussi :

- la gestion de **plus de 3.000** infrastructures scolaires, administratives, d'Aide à la jeunesse, sportives, culturelles et Maisons de justice pour un budget de près de **270 millions** d'euros
- des subventions de **16 millions** d'euros octroyées par le Service de la Loterie nationale
- **près de 4 millions** d'euros de budget pour la Direction de l'Égalité des Chances

## LA NAISSANCE



**13.937**  
grossesses suivies en consultations prénatales



**35.094** naissances en Wallonie et **15.847** en RBC (Région de Bruxelles-capitale)



**74,8%** de dépistages visuels normaux réalisés lors des consultations pour enfants



**53.963** enfants de 0-3 ans ayant fréquenté un milieu d'accueil (hors école maternelle)

Espérance de vie :

- Wallonie : **76,3** ans pour les hommes et **81,6** ans pour les femmes
- RBC : **76,9** ans pour les hommes et **82,2** ans pour les femmes

L'enseignement en Fédération Wallonie-Bruxelles c'est aussi :

- plus de **110.000** enseignant-e-s en activité ou personnel académique (tous niveaux confondus)
- plus de **106.000** bénéficiaires d'allocations d'études
- une population scolaire et académique de **plus d'un million** d'élèves et étudiant-e-s

Le sport en Fédération Wallonie-Bruxelles, c'est aussi :

- **64** fédérations sportives reconnues
- **plus de 1.800** sportifs et sportives reconnu-e-s bénéficiant d'un statut
- **plus de 39 millions** d'euros de budget ordinaire

Les Maisons de justice en Fédération Wallonie-Bruxelles, c'est aussi :

- un personnel de plus de **750** personnes
- **9.997** victimes accompagnées
- **plus de 30.000** nouveaux dossiers
- **plus de 22 millions** d'euros de budget

## LA JEUNESSE



**27.363** participant-e-s aux activités sportives organisées pour les écoles



**149** centres d'expression et de créativité



**2.220** séances organisées dans le cadre des spectacles à l'école



**385.487** élèves dans l'enseignement secondaire

## LA JEUNESSE



**222** maisons et centres de jeunes reconnus, centres de rencontres, d'hébergement et centres d'information des jeunes reconnus



**40.642** jeunes pris en charge par l'Aide à la jeunesse



**116** « services agréés actifs » en matière de prévention



**114.467** entrées dans le cadre de l'opération « Écran large sur tableau noir »

## L'ÂGE ADULTE



**702.949** affilié-e-s dans les fédérations sportives reconnues par la Fédération Wallonie-Bruxelles



**118** centres culturels reconnus



**17.221** nouveaux dossiers de guidance - suivi - médiation en matière pénale



**203.582** participations aux Points verts ADEPS



**2.747** activations de surveillance électronique

## L'ENFANCE



**177.226**  
enfants dans  
l'enseignement  
maternel



**342.523**  
élèves dans  
l'enseignement  
primaire



**53**  
adoptions



**241**  
communes  
assurant une  
coordination  
ATL (Accueil  
Temps Libre)

L'enfance en Fédération Wallonie-Bruxelles, c'est aussi :

- une dotation de **plus de 500 millions** d'euros pour l'ONE
- un personnel de plus de **1.800** personnes dont **870** partenaires enfants-parents à l'ONE
- **1.000** médecins
- plus de **119.000** enfants inscrits aux structures de suivi de l'enfant de l'ONE

## LA JEUNESSE



**1.888**  
centres  
de vacances  
subventionnés  
par l'ONE



Un taux  
d'obtention  
du CEB de  
**94,5%**  
pour les élèves  
de 6<sup>e</sup> primaire



**3.593**  
jeunes pris en  
charge en famille  
d'accueil



**190**  
projets  
sélectionnés  
via le décret  
Culture-École

La Fédération Wallonie-Bruxelles c'est :

- **3,6 millions** de Wallons/Wallonnes et **1,2 million** de Bruxellois/Bruxelloises
- un service public de **plus de 6.700** personnes
- un budget de **plus de 12 milliards** d'euros

L'Aide à la jeunesse en Fédération Wallonie-Bruxelles c'est aussi :

- **près de 2.000** personnes à l'Administration générale de l'Aide à la jeunesse dont **37,7%** en IPPJ, **25,3%** en SAJ et **19,7%** en SPJ
- un budget de près de **370 millions** d'euros

## L'ÂGE ADULTE



**854**  
nouvelles études  
sociales civiles  
à destination du  
Tribunal de la  
famille



**205.626**  
étudiant-e-s dans  
l'enseignement  
supérieur



**618**  
contrôles  
antidopage  
réalisés



**6** universités  
en Fédération  
Wallonie-  
Bruxelles

La Recherche scientifique en Fédération Wallonie-Bruxelles, c'est aussi :

- un budget de plus de **180 millions** d'euros dont **79%** sont dédiés au F.R.S.-FNRS.
- une répartition de **54,6%** d'hommes et de **45,4%** de femmes en doctorat

## L'ÂGE ADULTE



Plus de  
**80%**  
de nos publics  
desservis par  
une biblithèque  
fixe



**140.171**  
étudiant-e-s  
en promotion  
sociale



**87** musées  
reconnus  
et centres  
d'archives



**891**  
diplômé-e-s  
de doctorat  
avec thèse

La culture en Fédération Wallonie-Bruxelles c'est aussi :

- **1.016** rencontres d'auteurs/autrices et illustrateurs/illustratrices en classe
- **plus de 34 millions** d'euros d'enveloppe budgétaire pour la production audiovisuelle dont **24 millions** provenant directement de la Fédération Wallonie-Bruxelles
- **plus de 12,5 millions** d'euros de subventions aux télévisions locales
- une dotation ordinaire de **près de 292 millions** d'euros à la RTBF
- le soutien à plus de **4.000** opérateurs

### Note(s) :

- Les chiffres présentés dans ce parcours de vie sont arrondis
- Les informations présentées correspondent aux valeurs annuelles les plus récentes à la date de la publication

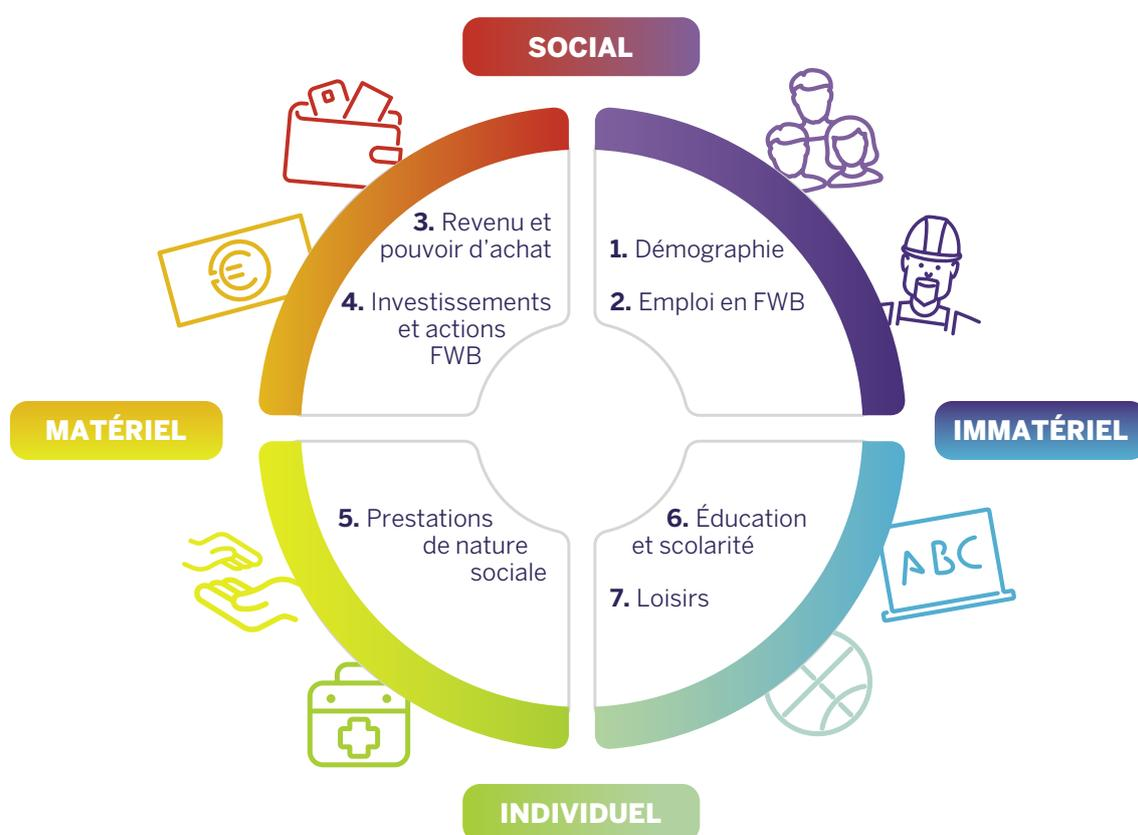
---

# INDICATEURS À RESPONSABILITÉ SOCIÉTALE

---

Les indicateurs en matière de responsabilité sociale permettent d'évaluer l'impact des décisions et des activités de la Fédération Wallonie-Bruxelles en tenant compte des aspects liés au développement durable et ce, au sens large, à savoir **les critères sociétaux et environnementaux**.

Cette évaluation est essentielle car l'action de la Fédération Wallonie-Bruxelles est liée **au développement des personnes**, et ce à travers toutes les compétences qu'elle gère.



Source(s) : Conseil de l'Europe, « Élaboration concertée des indicateurs de la cohésion sociale – Guide méthodologique » ; Éditions du Conseil de l'Europe, juin 2005.

Sur base du schéma établi par le Conseil de l'Europe, les indicateurs de responsabilité sociale ont été organisés selon les différents domaines de vie. Chacun d'entre eux intègre l'une ou l'autre compétence de la Fédération. Ainsi, le domaine « Loisirs » reprend la Culture ou le Sport.

Les informations présentées ci-après reprennent partiellement les informations liées à ces indicateurs et contribuent à l'élaboration d'un tableau de bord plus complet sur la responsabilité sociale.

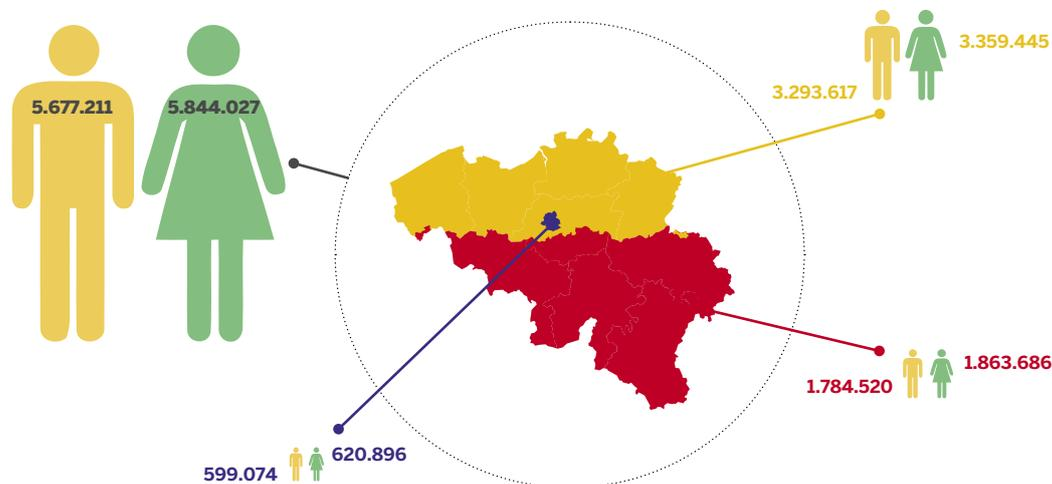
---

Pour plus d'informations, voir la publication « Le Ministère de la Fédération Wallonie-Bruxelles, un acteur incontournable en matière de responsabilité sociale -Synthèse des indicateurs » réalisée par la Direction générale du Budget et des Finances

---

# DONNÉES CONTEXTUELLES

## POPULATION PAR RÉGION ET PAR SEXE (AU 1<sup>er</sup> JANVIER 2021)

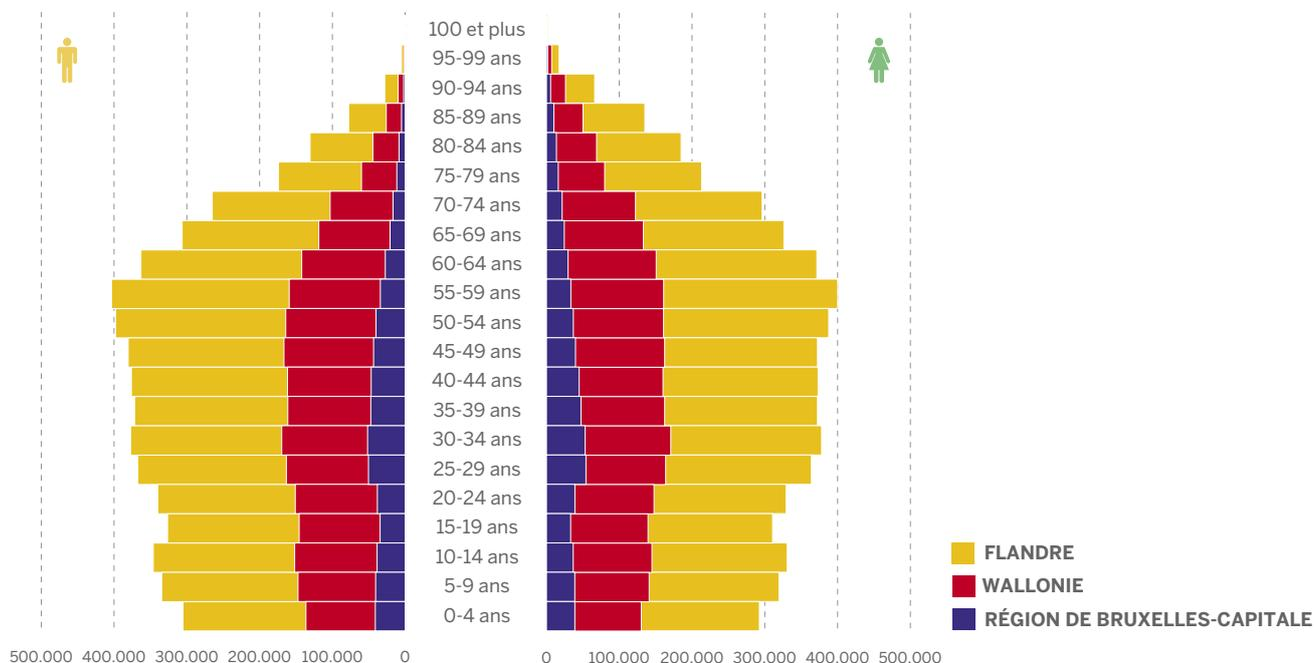


Source(s) : SPF Économie - Direction Générale Statistique - Statistics Belgium



La population de la FWB est estimée à **4.668.035 habitant-e-s\***.

## POPULATION PAR GROUPE D'ÂGE ET PAR RÉGION (AU 1<sup>er</sup> JANVIER 2021)



Source(s) : SPF Économie - Direction Générale Statistique - Statistics Belgium

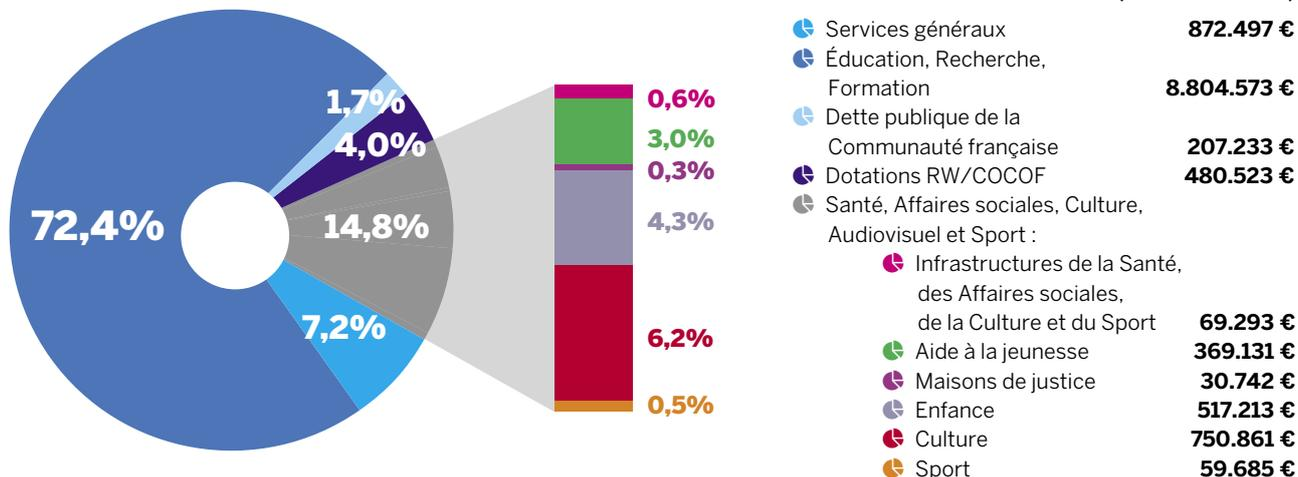
\* La population de la FWB est calculée en additionnant la population wallonne (de laquelle on soustrait la population des 9 communes de la Communauté germanophone) et 90% de la population de la Région de Bruxelles-Capitale.

# BUDGET, EMPLOI ET INTERSECTORIEL

## BUDGET ET EMPLOI

### Ventilation en pourcentage des dépenses par grand secteur - budget ajusté 2021 (hors section particulière)

(en milliers d'euros)



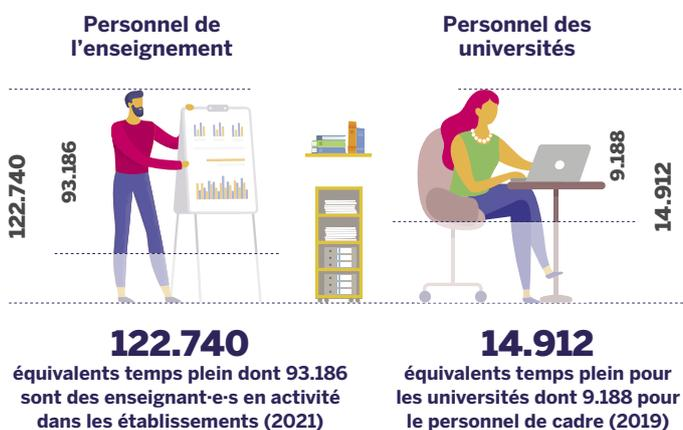
Source(s) : MFWB – Direction générale du Budget et des Finances - Budget ajusté 2021 : crédit de liquidation et fonds budgétaires (FBM)

### Emploi public (hors enseignant-e-s) par entité au 30/06/2021 en effectifs physiques



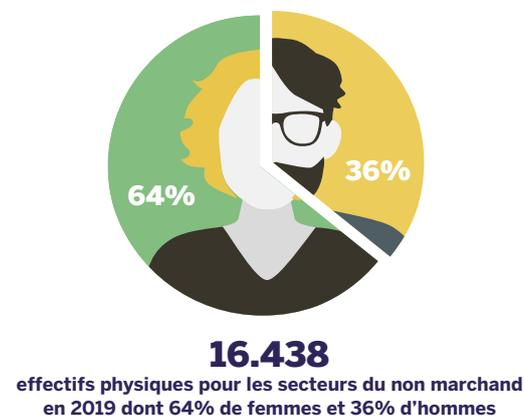
Source(s) : MFWB, eWBS, Parlement de la FWB, WBE, ONE, CHU de Liège, ETNIC, IFC, ARES, RTBF, CSA, WBI, EAP

### Personnel de l'enseignement



Source(s) : MFWB - Administration générale de l'Enseignement, CRef

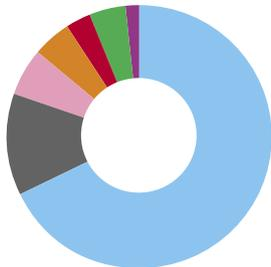
### Emploi non marchand



Source(s) : MFWB - Direction de l'Emploi non marchand

## INFRASTRUCTURES EN FÉDÉRATION WALLONIE-BRUXELLES

**Budget (en milliers d'euros) alloué en gestion propre ou aux infrastructures subventionnées par la Fédération Wallonie-Bruxelles en 2020 (hors capacité d'emprunt)**



- Secteur scolaire
- Cabinets Ministériels et Administrations
- Santé
- Sport
- Aide à la jeunesse
- Culture
- Maisons de justice

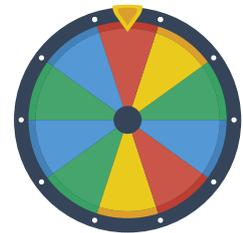
183.342 €  
33.353 €  
16.088 €  
12.435 €  
8.190 €  
12.235 €  
3.902 €

**269.545 €**

Source(s) : MFWB – Direction générale des Infrastructures

## LOTERIE NATIONALE

**Montant de la dotation en 2020**

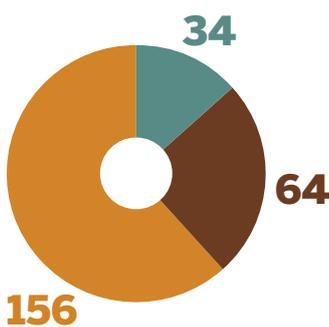


**16.115.582 €**

Source(s) : MFWB – Service de la Loterie nationale

## ÉGALITÉ DES CHANCES

**Nombre de dossiers traités dans le cadre des subventions en 2020**



- Appel à projets EVRAS
- Appel à projets Alter Egales
- Subventions facultatives en matière d'égalité des chances, de droits des femmes et de lutte contre les violences



**Budget de la Direction de l'Égalité des Chances en 2021**

**3.927.000 €**



**Nombre de tests « genre » réalisés (décembre 2020 - novembre 2021)**

**168**

Source(s) : MFWB – Direction de l'Égalité des Chances

## DÉMOCRATIE OU BARBARIE

**Subventions du « décret mémoire » (centres et appels à projets) en 2021**

**756.195 €**

**Nombre de projets annuels et extraordinaires retenus en 2021**

**38**

Source(s) : MFWB – Cellule Démocratie ou barbarie

## CONSEIL SUPÉRIEUR DE L'ÉDUCATION AUX MÉDIAS

**Budget du Conseil supérieur de l'éducation aux médias en 2020**

**1.208.000 €**

**Nombre d'entrées dans le cadre de l'opération « Écran large sur tableau noir » en 2020**

**114.467**

Source(s) : MFWB – Conseil supérieur de l'éducation aux médias

## CULTURE-ENSEIGNEMENT

**Budget du dispositif « Culture-École » en 2020**

**1.406.000 €**

**Nombre de projets sélectionnés via le décret Culture-École en 2020**

**190**

Source(s) : MFWB – Cellule Culture-Enseignement

## PROJETS DE PROMOTION DE LA CITOYENNETÉ ET DE L'INTERCULTURALITÉ

**Budget alloué aux appels à projets en 2021**

**2.976.115 €**

**Nombre de projets retenus en 2021**

**161**

Source(s) : MFWB – Service de Pilotage et de Coordination des Plans et des Politiques transversales

# ENFANCE

## LES ENFANTS EN FÉDÉRATION WALLONIE-BRUXELLES

### Nombre de naissances en 2020



**48.571\***

\* Le nombre de naissances en Fédération Wallonie-Bruxelles est calculé en additionnant le nombre de naissances en Wallonie (duquel on soustrait les naissances dans les 9 communes de la Communauté germanophone) et 90% des naissances en Région de Bruxelles-Capitale

Source(s) : SPF Économie – Direction Générale Statistique - Statistics Belgium

## LA SANTÉ CHEZ LES ENFANTS

### Pourcentage de prématurés en 2020



**8,3%**

Source(s) : ONE ; BDMS – Avis de naissance

### Indice de masse corporelle des enfants à 30 mois en 2019



**91,1%**

des enfants de 30 mois suivis dans les structures de l'ONE avec un IMC Normal

Source(s) : ONE ; Base de données BDMS - Bilans de Santé à 30 mois

### Pourcentage de dépistages normaux pour les troubles visuels en 2020

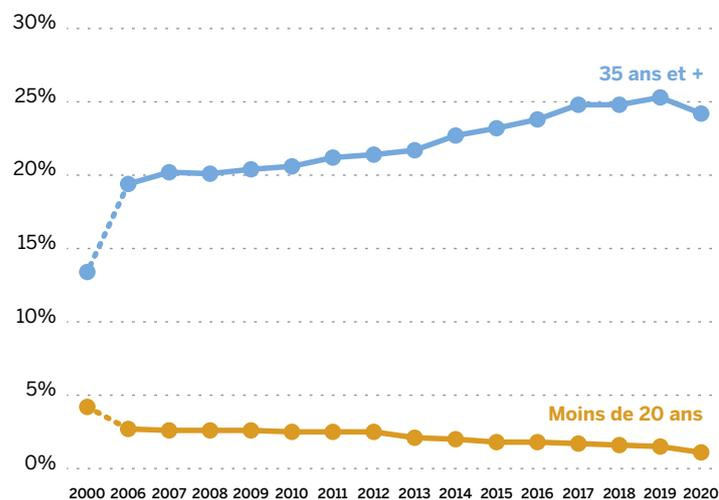


**74,8%**

Source(s) : ONE, Direction Santé

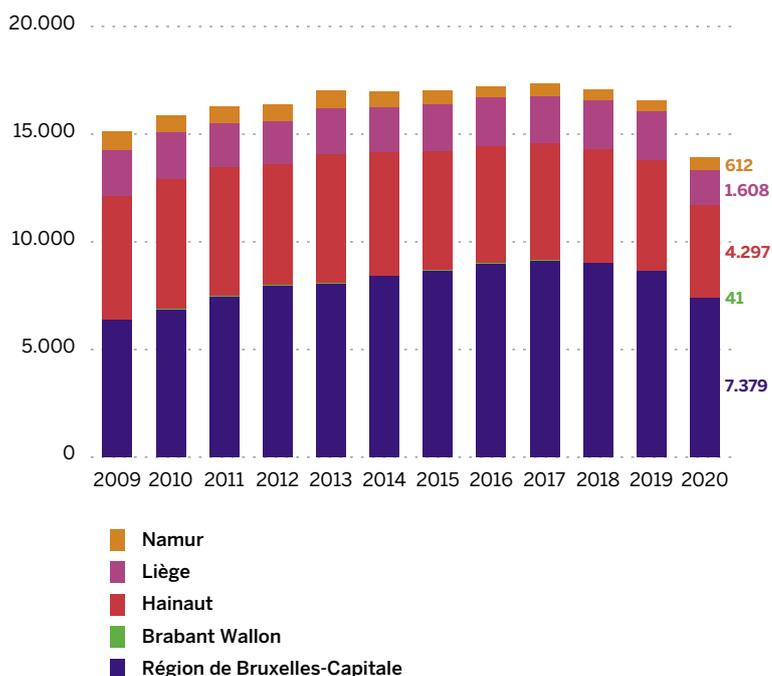
## LES MÈRES

### Pourcentage de mères de moins de 20 ans et de 35 ans et plus



Source(s) : ONE ; BDMS – Avis de naissance

## ÉVOLUTION DE LA RÉPARTITION DES NOUVELLES INSCRITES EN CONSULTATIONS PRÉNATALES POUR FEMMES ENCEINTES PAR PROVINCE ET EN RÉGION DE BRUXELLES-CAPITALE



Source(s) : ONE - Direction des Consultations et Visites à Domicile (DCVD)


## ENFANCE MALTRAITÉE

### Nombre de signalements de maltraitance en 2020



Source(s) : ONE – Équipes SOS-enfants

### Types de maltraitance signalés en 2020



## LES MISSIONS D'ACCUEIL

### Nombre d'enfants ayant fréquenté un lieu d'accueil ou l'école maternelle (2.5 à 3 ans) en 2020



Source(s) :  
- ONE  
- SPF Économie- Direction générale statistique - Statistics Belgium

### Taux de couverture en termes de nombre de places par subrégions au 31/12/2020

	Nombre de places	Taux de couverture	Nombre d'enfants de 0-2,5 ans au 01/01/20
Brabant wallon	5.082	53,5%	9.502
Hainaut	10.992	32,8%	33.502
Liège	9.216	35,3%	26.124
Luxembourg	3.235	42,6%	7.598
Namur	5.300	43,7%	12.140
Région de Bruxelles-Capitale	13.038	36,4%	35.778
Fédération Wallonie-Bruxelles	46.863	37,6%	124.644

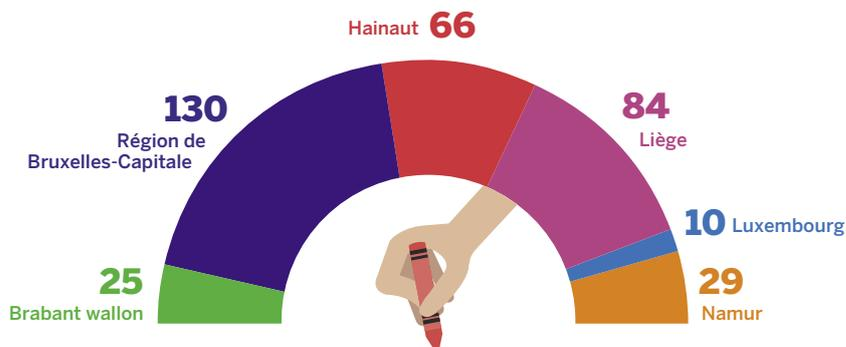
Source(s) :  
- ONE  
- SPF Économie- Direction générale statistique - Statistics Belgium

### Nombre de jeunes ayant fréquenté un centre de vacances subventionné en 2020

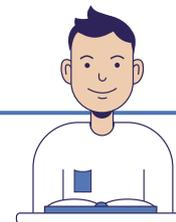


Source(s) : ONE ; Bases de données Direction ATL

### Répartition des écoles de devoirs subsidiées\* par province et RBC en 2020

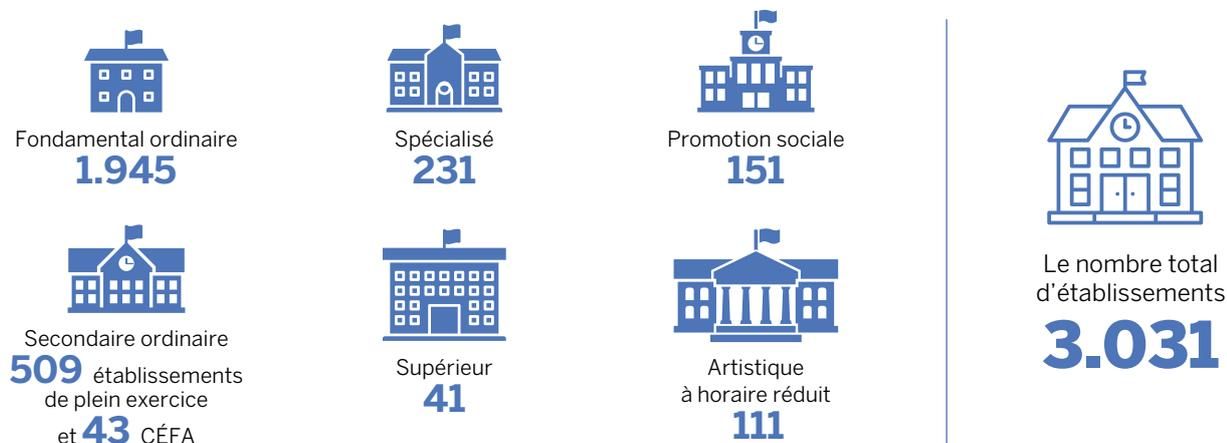


Source(s) : ONE ; Bases de données Direction ATL  
\* subventions ordinaires et AES2



# ENSEIGNEMENT

## ÉTABLISSEMENTS (2021-2022)



Source(s) : MFWB - Administration générale de l'Enseignement, ARES

## POPULATION SCOLAIRE ET ACADÉMIQUE

### Nombre d'élèves et d'étudiant-e-s

	NIVEAU	ANNÉE SCOLAIRE	NOMBRE D'ÉLÈVES / ÉTUDIANT-E-S
<b>Fondamental et secondaire</b>			
	Fondamental ordinaire	2019-2020	<b>499.857</b>
	Secondaire ordinaire	2019-2020	<b>366.636</b>
	CÉFA	2019-2020	<b>9.175</b>
	Spécialisé	2019-2020	<b>38.743</b>
<b>Supérieur</b>			
	Supérieur hors universités	2019-2020	<b>100.031</b>
	Université	2019-2020	<b>105.595</b>
	<b>Enseignement de Promotion sociale</b>	2019-2020	<b>140.171</b>
	<b>Enseignement artistique à horaire réduit (inscriptions)</b>	2020-2021	<b>90.430</b>
	<b>E-learning (nombre d'inscriptions à la plateforme en ligne Moodle)</b>	2020	<b>14.093</b>

### Part de l'enseignement spécialisé dans l'enseignement de plein exercice (2019-2020)

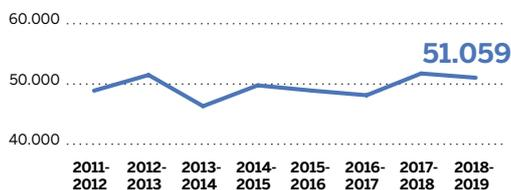


Source(s) : MFWB - Administration générale de l'Enseignement, ARES, CRef

Source(s) : MFWB - Administration générale de l'Enseignement

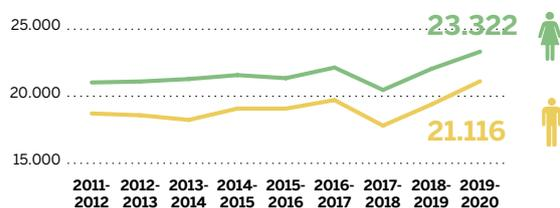
## DIPLÔMÉ-E-S

### Évolution du nombre de CEB délivrés



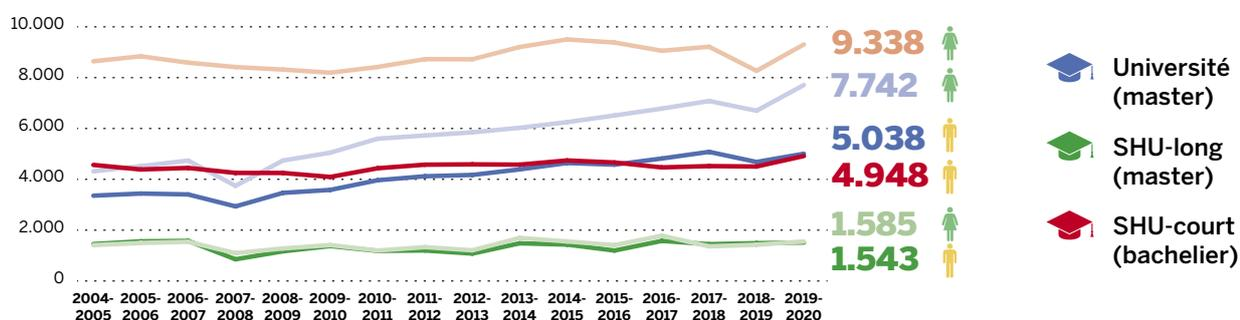
Source(s) : MFWB - Administration générale de l'Enseignement

### Évolution du nombre de CESS / CE / CQ6 délivrés pas sexe pour les 6<sup>e</sup> secondaire



Source(s) : MFWB - Administration générale de l'Enseignement

### Évolution du nombre de diplômé-e-s d'un bachelier ou d'un master par sexe



Source(s) : ARES, CRef

## COÛT DE L'ÉDUCATION

### Coût cumulé théorique moyen de scolarités types en 2019-2020

	OBLIGATOIRE				SUPÉRIEUR			Coût total (en euros)
	Maternel ordinaire	Primaire ordinaire	Secondaire ordinaire	Spécialisé	Bachelier	Master		
					hors univ.	hors univ.	université	
<b>Coût annuel/élève-étudiant-e (en euros)</b>	<b>4.135</b>	<b>4.725</b>	<b>7.798</b>	<b>18.170</b>	<b>5.830</b>	<b>5.830</b>	<b>7.931</b>	
<b>Scolarités types :</b>								
Secondaire ordinaire	3 ans	6 ans	6 ans					<b>87.546</b>
Secondaire spécialisé				15 ans				<b>272.554</b>
Bachelier type court	3 ans	6 ans	6 ans		3 ans			<b>105.036</b>
Master hors université	3 ans	6 ans	6 ans		3 ans	2 ans		<b>116.695</b>
Master université	3 ans	6 ans	6 ans				5 ans	<b>127.202</b>

Source(s) : MFWB - Administration générale de l'Enseignement, Budget général des dépenses

### Nombre d'allocations d'études (année scolaire 2020-2021)



**106.123**

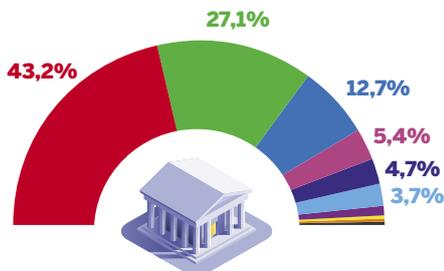
Source(s) : MFWB - Administration générale de l'Enseignement



# CULTURE

## DÉPENSES CULTURELLES

### Dépenses culturelles en euros selon les domaines culturels (2020)



Source(s) : MFWB - Administration générale de la Culture

- Participation culturelle (qui englobe les Centres culturels et les associations culturelles œuvrant dans les secteurs de la Jeunesse et de l'Éducation permanente)
- Arts vivants
- Audiovisuel et multimédia
- Bibliothèques
- Pluridisciplinaire (qui englobe les associations et opérateurs culturels œuvrant dans plusieurs domaines)
- Patrimoine
- Arts visuels (1,6%)
- Livre et Presse (0,8%)
- Archives (0,7%)
- Langue (0,1%)

## ACTION TERRITORIALE

### Nombre d'utilisateurs dans les bibliothèques en 2019



Source(s) : MFWB - Service de la Lecture publique

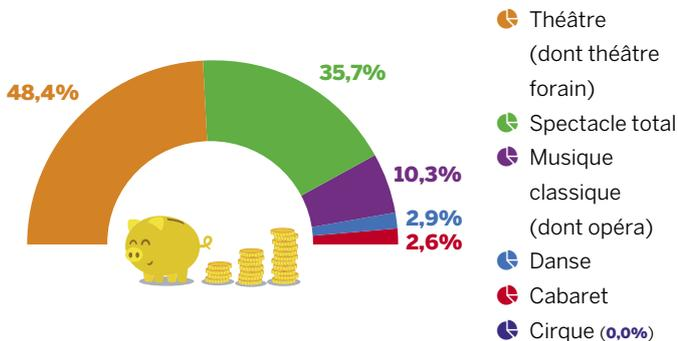
### Nombre de centres culturels reconnus en 2021



Source(s) : MFWB - Direction des Centres culturels

## CRÉATION ARTISTIQUE

### Tax Shelter - Répartition des montants confirmés par convention par secteur en 2020



Source(s) : MFWB - Service général de la Création artistique

### Nombre de représentations pour les Tournées Art et Vie en 2020



### Nombre de séances organisées dans le cadre du programme « Spectacles à l'école » en 2020

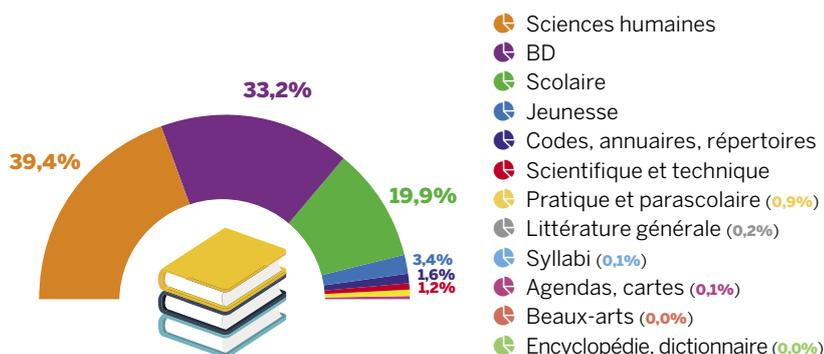


Ces chiffres représentent le nombre de subventions accordées pour des spectacles programmés de longue date, mais n'ayant pas forcément eu lieu. La décision avait été prise de maintenir l'octroi des subventions des demandes déjà rentrées, et ce, même si les représentations étaient annulées en raison de la crise sanitaire.

Source(s) : MFWB - Service général de la Création artistique

## LETTRES ET LIVRE

### Répartition du chiffre d'affaires des éditeurs de la Fédération Wallonie-Bruxelles par catégorie en 2020



Source(s) : MFWB - Service général des Lettres et du Livre

### Nombre de librairies labellisées en 2021



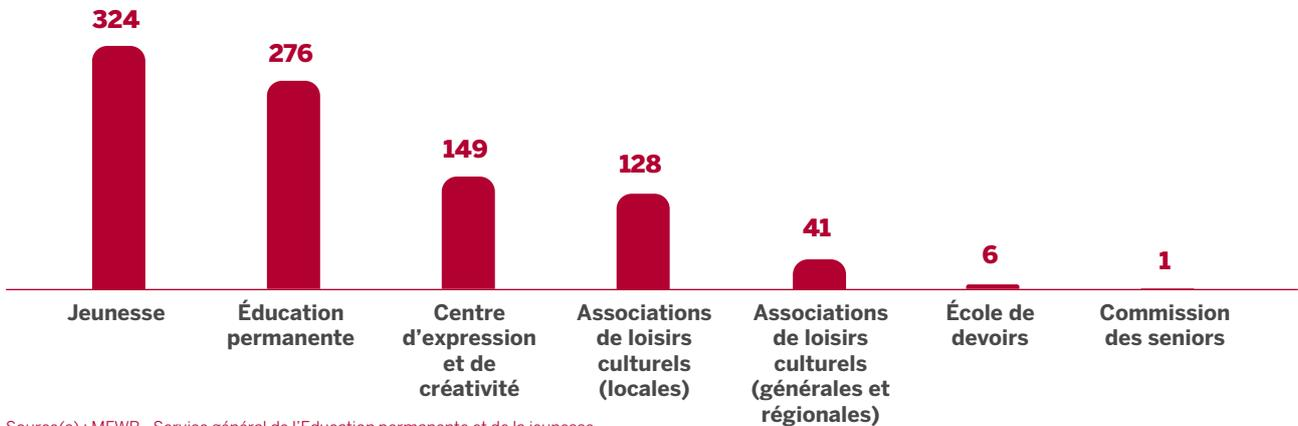
### Nombre de rencontres et d'auteurs/ autrices, illustrateurs/illustratrices en classe en 2019



Source(s) : MFWB - Service général des Lettres et du Livre

## ÉDUCATION PERMANENTE ET JEUNESSE

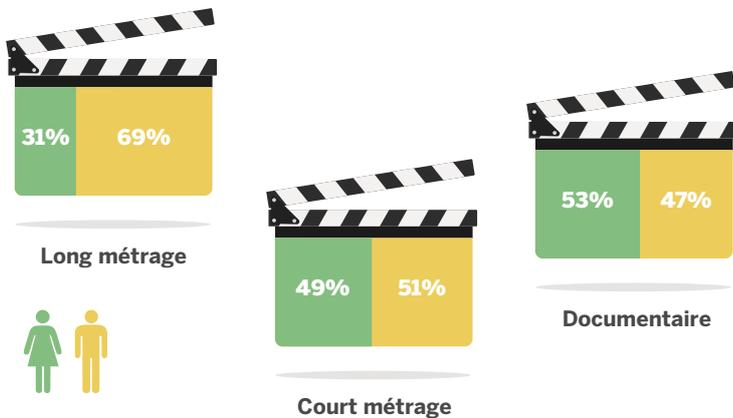
Nombre d'associations reconnues en Éducation permanente et Jeunesse par secteur en 2021



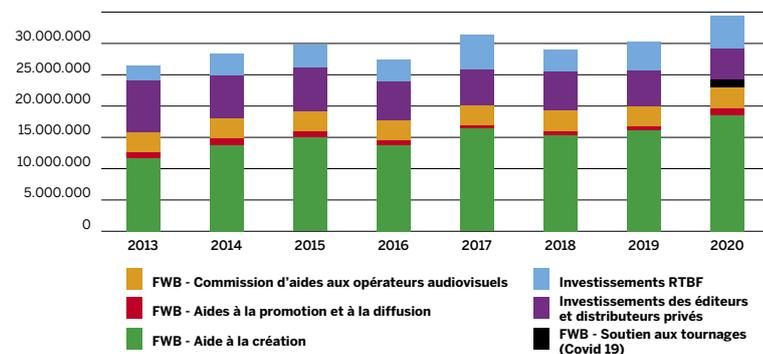
Source(s) : MFWB - Service général de l'Éducation permanente et de la jeunesse

## AUDIOVISUEL ET MÉDIAS

Dossiers soutenus à la Commission de Sélection des Films : Répartition genrée des projets par créneau et par sexe en 2021



Évolution de l'enveloppe budgétaire audiovisuelle globale en euros



Source(s) : MFWB - Service général de l'Audiovisuel et des Médias

## CULTURE

Nombre de bénéficiaires de subventions culturelles en 2020



Source(s) : MFWB - Administration générale de la Culture

## PATRIMOINE

Nombre de musées reconnus et centres d'archives en 2021



Source(s) : MFWB - Service général du Patrimoine

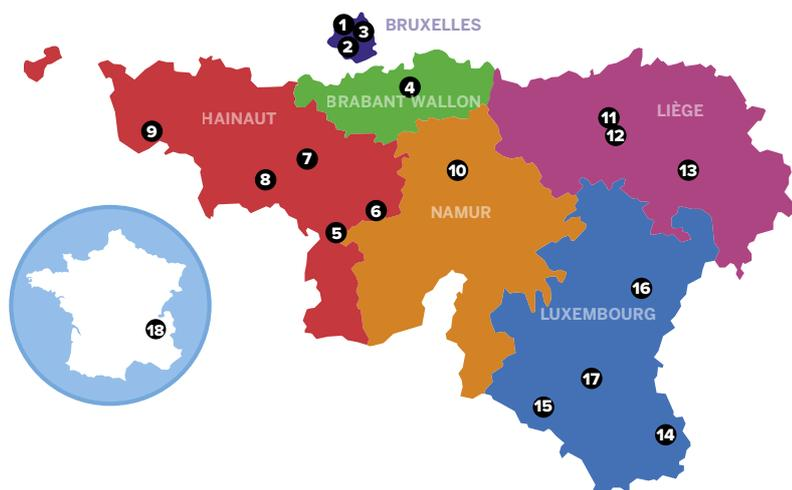


# SPORT

Source(s) : MFWB - Administration générale du Sport

## LA PRATIQUE SPORTIVE ET PHYSIQUE

### 17 centres sportifs ADEPS en Fédération Wallonie-Bruxelles + 1 en France



1. Anderlecht / ANDERLECHT
2. Forêt de Soignes / AUDERGHEN
3. La Woluwe / WOLUWE-ST-LAMBERT
4. Le Blocry / LOUVAIN-LA-NEUVE
5. Le Cierneau / FROIDCHAPPELLE
6. La Ferme du Château / LOVERVAL
7. La Marlette / SENEFFE
8. La Sapinette / MONS
9. Le Grand Large / PÉRONNES
10. La Mosane / JAMBES
11. Le Blanc Gravier / LIÈGE
12. Le Bois Saint-Jean / ANGLEUR
13. La Fraineuse / SPA
14. L'Hydrion / ARLON
15. Le Liry / CHINY
16. Lès Deûs Oütes / ENGREUX
17. Le Lac / NEUFCHÂTEAU
18. Les Arcs / BOURG-ST-MAURICE (FRANCE)

### Participation aux stages de vacances et cycles Adeps en 2020

Cycles d'initiation et de perfectionnement



2.891

Stages de vacances



21.636

### Participation scolaire en nombre de stagiaires aux activités ADEPS en 2020



### Points verts

Nombre d'activités points verts en 2020



220

Nombre d'articles prêtés en 2020 par le centre de prêt de matériel sportif



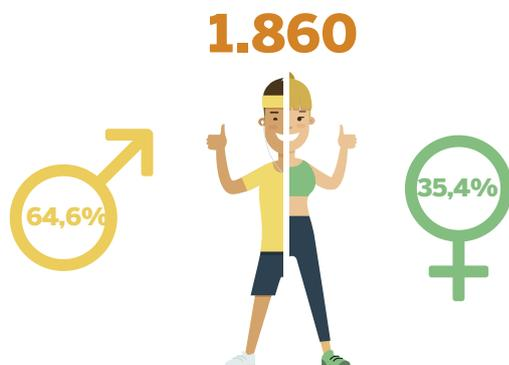
27.599

### Évolution du nombre de participations aux activités points verts



## LES SPORTIFS ET SPORTIVES RECONNU-E-S

Nombre de sportifs et sportives bénéficiant d'un statut de la Fédération Wallonie-Bruxelles  
(pour 2020-2021)



 Étudiant-e-s - enseignement obligatoire	<b>1.069</b>
 Étudiant-e-s - enseignement supérieur	<b>204</b>
Autres occupations	<b>155</b>

## LES SPORTIFS ET SPORTIVES DE HAUT NIVEAU

Nombre de sportifs et sportives de haut niveau sous contrat FWB par discipline sportive en 2021



Athlétisme	11 M, 11 F
Badminton	2 M, 1 F
Baseball et Softball	2 M
Basketball	11 M, 11 F
Boxe	11 M, 1 F
Cyclisme	3 M
Danse sportive	1 M
Équitation	11 M, 3 F
Escalade	1 M, 1 F
Escrime	1 M
Golf	1 M, 1 F
Haltérophilie	1 F
Handisport	11 M, 2 F
Hockey	11 M, 11 F
Ju-Jitsu	1 M, 1 F
Judo	3 M, 3 F
Karaté	2 M, 1 F
Kick Boxing	3 M, 1 F
Motocyclisme	2 M, 1 F
Natation	1 M, 4 F
Patinage	2 F
Pêche	4 M, 2 F
Rugby	4 M, 4 F
Sauvetage	2 M, 1 F
Savate	4 M, 1 F
Ski	2 M, 1 F
Ski nautique	1 M, 1 F
Taekwondo	4 M, 1 F
Tennis	1 M, 1 F
Tir à l'arc	1 F
Tir aux clays	3 M
Triathlon	4 M, 1 F
Volley-ball	1 M, 1 F
Yachting	2 M, 1 F

## LES FÉDÉRATIONS SPORTIVES RECONNUES ET LA FORMATION DE LEURS CADRES

Nombre de fédérations sportives reconnues en 2021



Nombre d'inscrit-e-s aux cours généraux ADEPS en 2020 (formation des cadres sportifs pédagogiques)



## LA LUTTE CONTRE LE DOPAGE

Nombre de contrôles antidopage réalisés en 2020



Pourcentage de résultats anormaux en 2020



Source(s) : MFWB - Organisation Nationale Antidopage Communauté française



# AIDE À LA JEUNESSE

Source(s) : MFWB - Administration générale de l'Aide à la jeunesse et du centre pour mineurs dessaisis

## POPULATION BÉNÉFICIAIRE DE L'AIDE À LA JEUNESSE

**Pourcentage de jeunes pris en charge au moins 1 jour par l'AGAJcmd (difficulté et/ou danger ; Faits qualifiés infraction (FQI)) en 2020**



Jeunes en danger et/ou en difficulté  
**92,6%**



Jeunes ayant commis des faits qualifiés infractions  
**5,2%**



Jeunes en danger et/ou en difficulté et ayant commis des faits qualifiés infractions  
**2,2%**

## LES JEUNES EN DIFFICULTÉ ET/OU EN DANGER

**Pourcentage de jeunes pris en charge selon le type d'intervention le 1<sup>er</sup> mai 2020**

Aide contrainte  
**48,7%**



Aide consentie  
**51,3%**

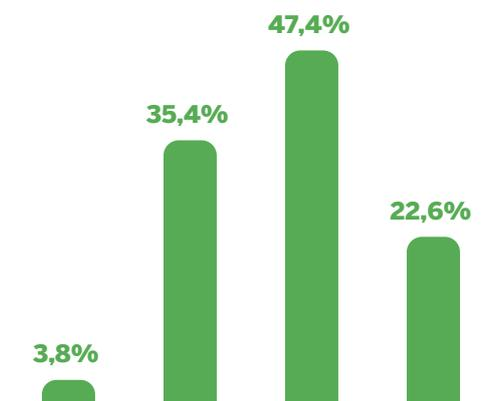
**Pourcentage de jeunes pris en charge par un-e délégué-e ou un service agréé le 1<sup>er</sup> mai 2020**

Nombre de jeunes pris en charge par un service agréé, une famille d'accueil ou un autre type de service ou de prestataire  
**58,0%**



Nombre de jeunes pris en charge uniquement par un-e délégué-e  
**42,0%**

**Pourcentage de jeunes pris en charge selon le type de demandeurs en 2020**



Jeune



Parents, famille et familiaux

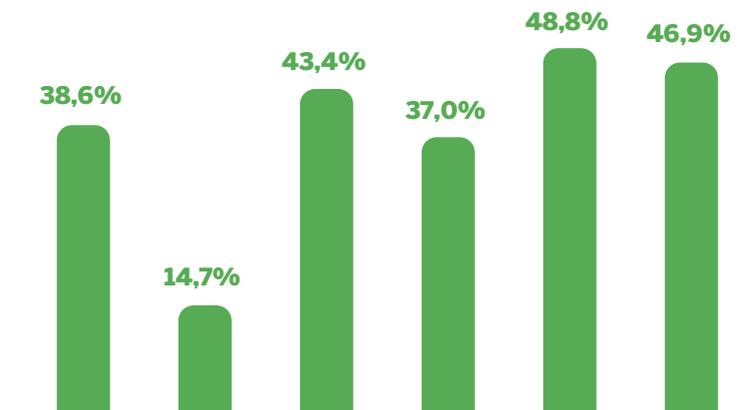


Sphère judiciaire



Services de première ligne

**Pourcentage de jeunes pris en charge par motif d'intervention en 2020**



(Suspicion de) Maltraitance

Difficultés financières et matérielles

Problèmes relationnels au sein de la famille

Difficultés des parents à assumer leur rôle parental

Difficultés personnelles des parents

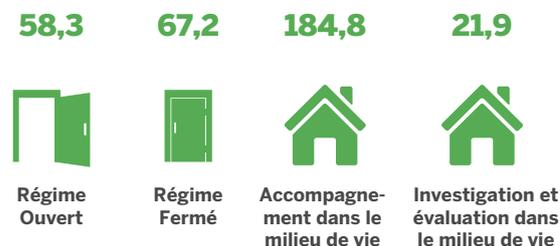
Difficultés personnelles du jeune

## LES JEUNES AYANT COMMIS DES FAITS QUALIFIÉS INFRACTION (FQI)

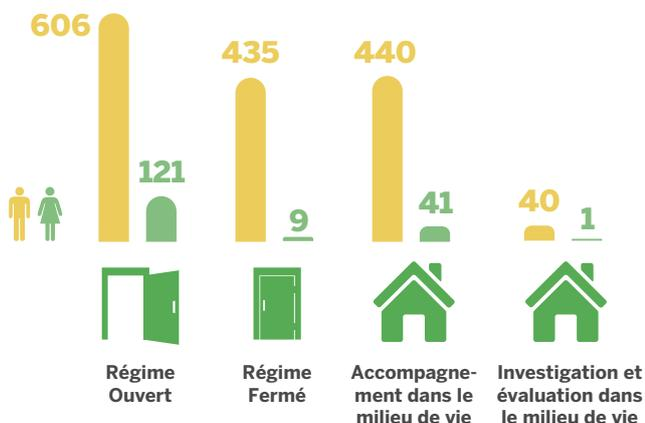
### Âge moyen des jeunes en services publics en 2020



### Durée moyenne (en jours) de la mesure en services publics en 2020



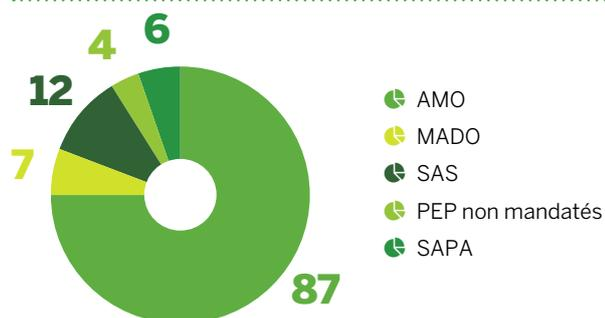
### Nombre de filles et de garçons pris en charge en services publics en fonction du régime en 2020



### Faits reprochés aux jeunes en services publics en 2020

Atteintes aux biens	22,5%
Atteintes aux personnes	14,5%
Atteintes sexuelles	5,6%
Homicide (et tentatives)	1,6%
Pas de FQI et pas de problématiques	0%
Pas de FQI mais problématique existe	4,4%
Stupéfiants (consommation, détention, vente,...)	23,3%
Vols commis à l'aide de violence ou menaces	13,1%
Autres	15,1%

## NOMBRE DE SERVICES AGRÉÉS ACTIFS EN MATIÈRE DE PRÉVENTION EN 2021



## L'ADOPTION

### Nombre d'adoptions internationales et internes (par continent) en 2020





## LE PLAN MENA

### Nombre de places occupées en hébergement dans le cadre du Plan MENA au 1<sup>er</sup> décembre 2020



### Nombre de filles et garçons dans le Plan MENA (hébergement + familles d'accueil) au 1<sup>er</sup> mars 2020





# RECHERCHE SCIENTIFIQUE

## FINANCEMENT DE LA RECHERCHE SCIENTIFIQUE PAR LA FÉDÉRATION WALLONIE-BRUXELLES

Évolution du budget total (en milliers d'euros) alloué à la Recherche scientifique par la Fédération Wallonie-Bruxelles et part du financement du F.R.S.-FNRS et de ses fonds associés



Source(s) : MFWB - Direction générale du Budget et des Finances  
Budgets ajustés 2014 à 2020 : crédit de liquidation et fonds budgétaires (FBM)

## LES PUBLICATIONS

Pourcentage de publications en Fédération Wallonie-Bruxelles issues de collaborations internationales

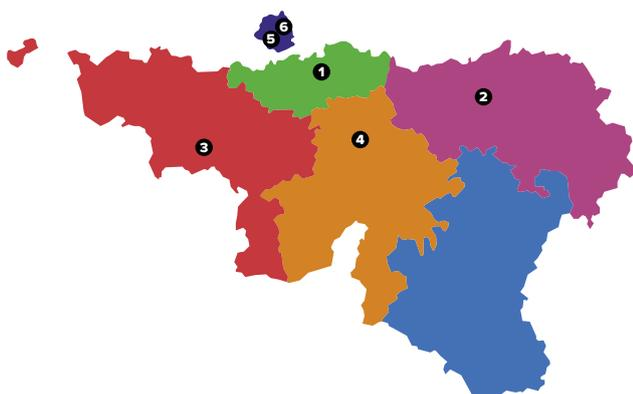


**69%** des publications qui émanent des chercheurs/chercheuses de la Fédération Wallonie-Bruxelles étaient en 2020 issues de collaborations internationales

Source(s) : F.R.S.-FNRS, Base de données Elsevier-Scopus

## LES UNIVERSITÉS

Implantation du siège central des 6 universités

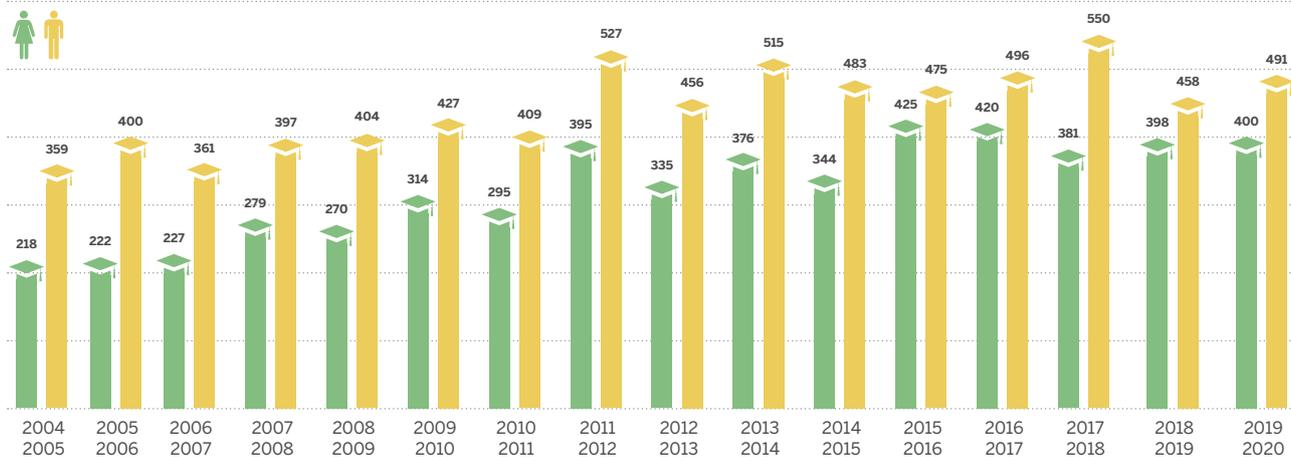


1. Université catholique de Louvain (UCLouvain)
2. Université de Liège (ULiège)
3. Université de Mons (UMONS)
4. Université de Namur (UNamur)
5. Université libre de Bruxelles (ULB)
6. Université Saint-Louis – Bruxelles (USL-B)

Source(s) : MFWB – Administration générale de l'Enseignement

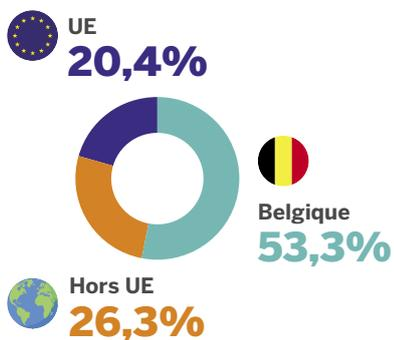
## LES DOCTORANT-E-S

### Évolution du nombre de diplômes de doctorat avec thèse par sexe



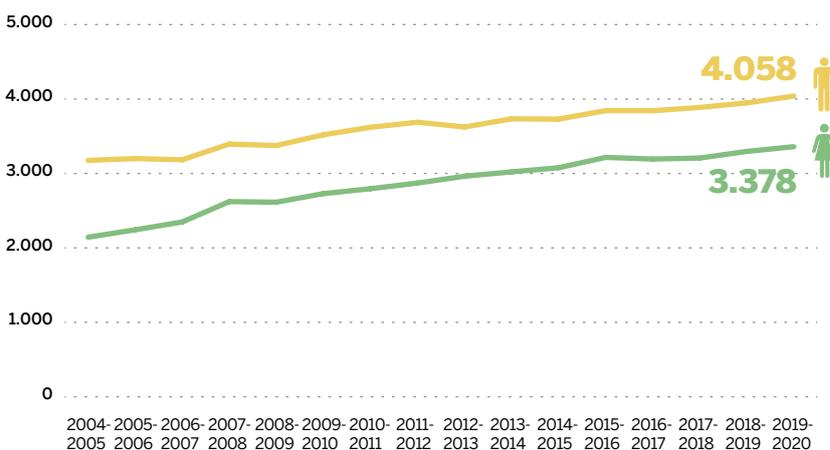
Source(s) : Base de données du CRef

### Pourcentage d'étudiant-e-s en doctorat par nationalité (en 2019-2020)



Source(s) : Base de données du CRef

### Évolution du nombre d'étudiant-e-s en doctorat par sexe



Source(s) : Base de données du CRef

### Mobilité des titulaires de doctorat ayant obtenu leur diplôme de doctorat dans les 6 universités de la Fédération Wallonie-Bruxelles en 2018



Source(s) : Enquête réalisée par l'Observatoire de la Recherche et des Carrières Scientifiques - F.R.S.-FNRS en 2018-2019 auprès des titulaires de doctorat ayant obtenu leur diplôme entre janvier 2012 et mai 2018 au sein d'une des six universités de la Fédération Wallonie-Bruxelles

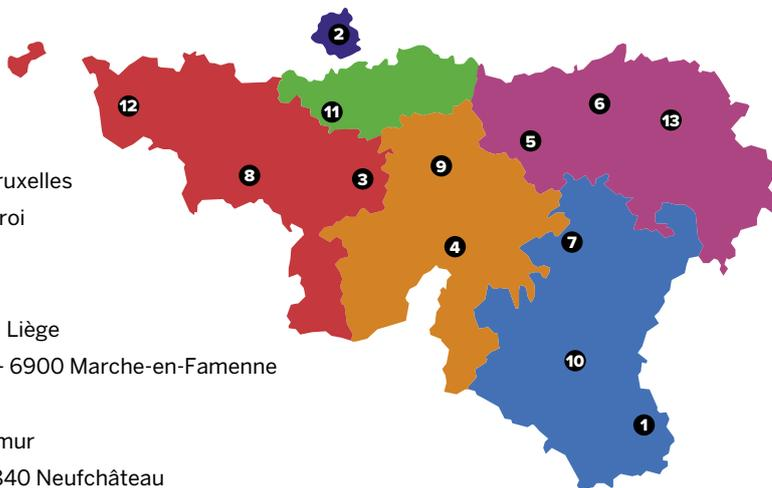


# MAISONS DE JUSTICE

Source(s) : MFWB - Administration générale des Maisons de justice

## LES MAISONS DE JUSTICE

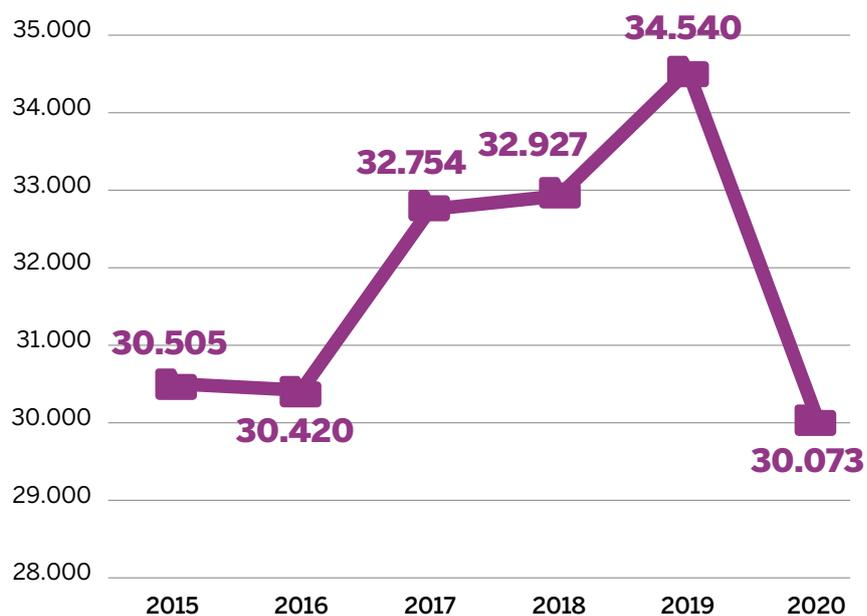
### Localisation des Maisons de justice



1. **Arlon** – Rue Sesselich, 59B – 6700 Arlon
2. **Bruxelles** – Rue de Birmingham, 66B – 1080 Bruxelles
3. **Charleroi** – Rue Arthur Pater, 11 – 6000 Charleroi
4. **Dinant** – Rue de la station, 39 – 5500 Dinant
5. **Huy** – Chaussée de Liège, 76 – 4500 Huy
6. **Liège** – Boulevard de la Sauvenière, 32 – 4000 Liège
7. **Marche-en-Famenne** – Allée du Monument, 2 – 6900 Marche-en-Famenne
8. **Mons** – Grand-Place, 23 – 7000 Mons
9. **Namur** – Boulevard Ernest Mélot, 6 – 5000 Namur
10. **Neufchâteau** – Rue Franklin Roosevelt, 33 – 6840 Neufchâteau
11. **Nivelles** – Rue Altiero Spinelli, 2 – 1401 Baulers
12. **Tournai** – Rue Frinoise, 33B – 7500 Tournai
13. **Verviers** – Rue Saint-Remacle, 28 – 4800 Verviers

## LES ACTIVITÉS DES MAISONS DE JUSTICE

### Évolution du nombre de nouveaux dossiers traités par les Maisons de justice



**Nombre de nouveaux dossiers par mission en 2020**




**Nombre de victimes en 2020**



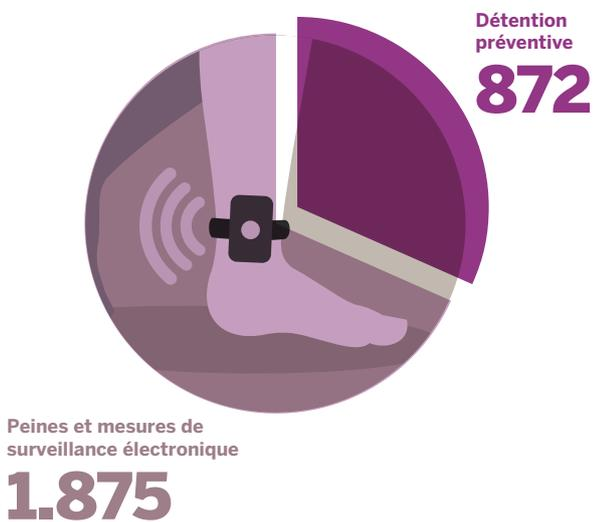
**LE CAPREV**

**Nombre de nouveaux dossiers pris en charge en 2020**



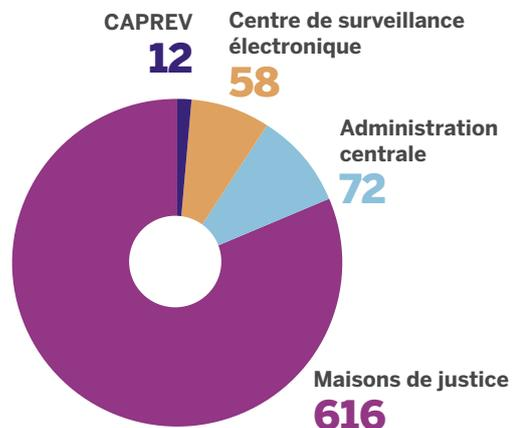
**LE CENTRE DE SURVEILLANCE ÉLECTRONIQUE**

**Nombre de placements en surveillance électronique en 2020**



**LE PERSONNEL DES MAISONS DE JUSTICE**

**Répartition du personnel des Maisons de justice par secteur en 2020**



**Ministère de la Fédération Wallonie-Bruxelles**  
**Secrétariat général – Direction de la Recherche**  
44 Boulevard Léopold II, 1080 Bruxelles – Belgique  
www.directionrecherche.cfwb.be – d.i.recherche@cfwb.be

**Conception et coordination générale**  
Direction de la Recherche  
Service de la coordination statistique et de la recherche

Tous les chiffres disponibles dans cette édition sont consultables à l'adresse suivante : [www.statistiques.cfwb.be](http://www.statistiques.cfwb.be). Ce site comprend un panel de données beaucoup plus étendu que celui présenté dans cette édition papier. De nombreux tableaux et graphiques dynamiques sont disponibles afin que les utilisateurs/utilisatrices aient accès à un nombre important d'informations sur les matières de la Fédération Wallonie-Bruxelles avec en prime, un téléchargement aisé des données et des mises à jour régulières de ces dernières.

Nous remercions l'ensemble des services du Ministère de la Fédération Wallonie-Bruxelles, et plus particulièrement :

- le Service général du Pilotage et de Coordination des politiques transversales, la Direction générale de la Fonction publique et des Ressources humaines, la Direction générale des Infrastructures et la Direction générale du Budget et des Finances du **Secrétariat général**;
- la Direction de la stratégie et Communication de l'**Administration générale des Maisons de justice**;
- la Direction Études, Recherches et Développement - Relations internationales de l'**Administration générale du Sport**;
- la Direction Stratégique de l'**Administration générale de la Culture**;
- la Direction des Transversalités et de l'Appui stratégique - Service de la recherche et des statistiques de l'**Administration générale de l'Aide à la jeunesse et du centre pour mineurs dessaisis**;
- la Direction générale du Pilotage du Système éducatif et la Direction générale de l'Enseignement supérieur, de l'Enseignement tout au long de la vie et de la Recherche scientifique de l'**Administration générale de l'Enseignement**;
- l'**ONE**;
- l'**ARES**;
- le **F.R.S. - FNRS**;
- le **CRef**;
- l'**IWEPS**;
- ainsi que tous les OIP et services ayant participé directement ou indirectement à la réalisation de cette publication.

**Mise en page, graphisme**  
Polygraph' – [www.polygraph.be](http://www.polygraph.be)

**Impression**  
IMP Printing – [ipmprinting.com](http://ipmprinting.com)

**Éditeur responsable**  
Frédéric Delcor, Secrétaire Général  
44 Boulevard Léopold II, 1080 Bruxelles

**Dépôt légal**  
2684-4516

